



**T.C. HARRAN ÜNİVERSİTESİ**

# **ITHENTICATE KULLANIM KILAVUZU**

**KÜTÜPHANE VE DOKÜMANTASYON  
DAİRE BAŞKANLIĞI  
2023**

## ÖNEMLİ BİLGİLENDİRME

**iThenticate:** Üniversitelerde doktora derecesi ve üzerinde akademik yetkinliğe sahip öğretim üyeleri ile diğer TÜBİTAK ULAKBİM Elektronik Kaynaklar Ulusal Akademik Lisansı (EKUAL) üyesi kurumlarda çalışan araştırmacılara, yıllık submit kotasına uygun şekilde, kişisel makalelerini analiz edebilmeleri için kullanım hakkı verilmektedir. **iThenticate, öğrenci ödevi, rapor ve tezlerin intihal tespitinde kullanılmamalı** (bu doküman türleri için Turnitin kullanılmalıdır), kişisel akademik makalelerin analizinde kullanılmalıdır. EKUAL üyesi kurum tarafından yayınlanan dergilere gelen makalelerin analizi, yetkili kullanıcı durumundaki editörler tarafından yapılabilir.

### **Giriş**

Bu hızlı başlangıç kılavuzu, iThenticate kullanımına başlamanıza yardımcı olacaktır. İlk kez kullanıcı olanlar iThenticate satış temsilcisinden kullanıcı adı ve tek seferlik-şifre içeren bir e-mail alacaklar. Tek seferlik şifrenizle giriş yaparak şifrenizi değiştirmeniz gerekmektedir.

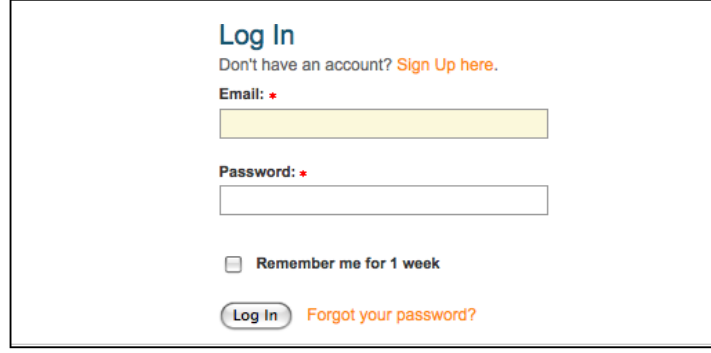
#### **1. Adım**

iThenticate'e giriş yapmak için [www.iThenticate.com](http://www.iThenticate.com) adresinden *Login* düğmesine tıklayınız.(Şekil 1)



**Şekil 1. iThenticate sayfasındaki LOGIN (Giriş) sekmesi**

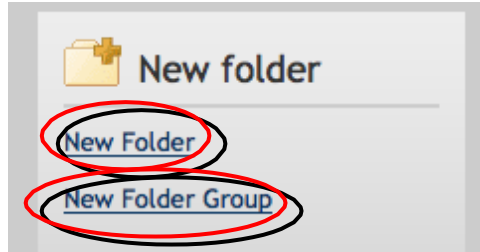
Kullanıcı adı ve şifrenizi, ilgili alanlara yazarak Giriş düğmesine tıklayınız (Şekil 2).

The image shows the iThenticate Log In page. At the top, it says "Log In" in blue. Below that, it says "Don't have an account? Sign Up here." in orange. There are two input fields: "Email: \*" and "Password: \*". Below the password field, there is a checkbox labeled "Remember me for 1 week". At the bottom, there is a "Log In" button and a link "Forgot your password?" in orange.

**Şekil 2. iThenticate Log in (Giriş) sayfası**

## **2. Adım**

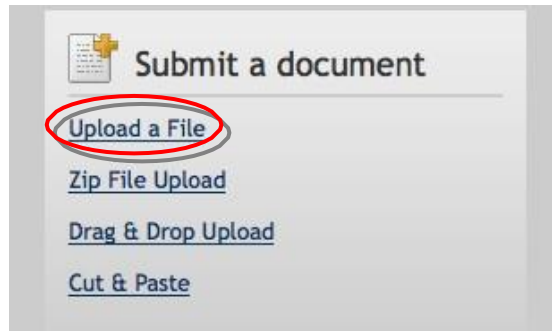
iThenticate, *My Folder (Klasörler)* adında klasör grubu ve bu grubun altında *My Documents (Belgelerim)* adında klasör sağlıyor. Eğer yeni klasör grubu ya da klasörler oluşturmak isterseniz ekranın sağ tarafındaki *New Folder (Yeni klasör)* kolonundan *Add New Folder (Yeni klasör ekle)* yada *New Folder Group (Yeni klasör grubu)* bağlantılarına tıklayınız (Şekil 3).



**Şekil 3. New Folder ve New Folder group bağlantıları**

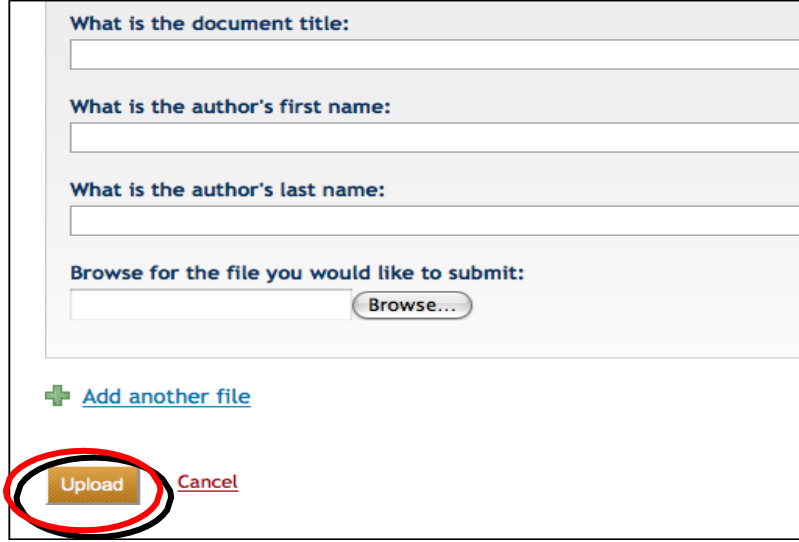
## **3. Adım**

Bir belgeyi göndermek için klasör grubu içinden bir klasör seçmelisiniz. Sayfanın sağ tarafında dört tane belge gönderme opsiyonu belirecektir. Belgeyi göndermek için *Upload a File (Dosya gönderme)* düğmesine tıklayınız.



**Şekil 4. Belge gönderme opsiyonları**

Belge gönderme sayfasında; belge adı, yazarın adı, yazarın soyadı kısımlarını giriniz. Browse (gözet) düğmesine tıklayınız ve bilgisayarınızdaki dosyayı bulunuz (Şekil 5).

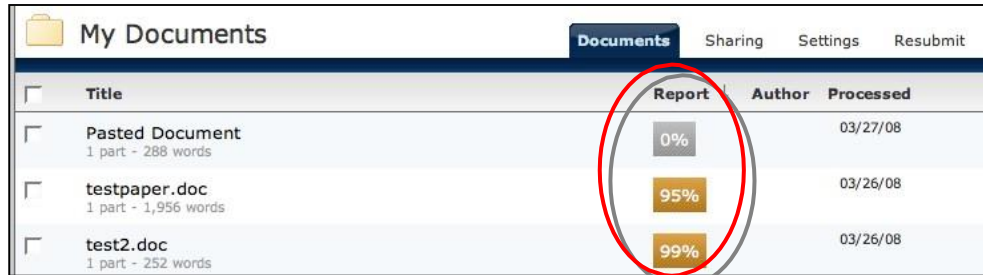


**Şekil 5. Belge gönderme sayfası**

Add another file (başka dosya ekle) bağlantısına tıklayarak tek seferde 10 dosyaya kadar belge gönderebilirsiniz. Belgeyi ya da belgeleri göndermek için Upload (Gönder) düğmesine tıklayınız.

#### **4. Adım**

Belgenin, benzerlik raporunu görebilmek için gönderdiğiniz belgenin bulunduğu klasör içerisinde, belge isimlerinin sağ tarafında bulunan similarity report (benzerlik raporu) simgesine tıklayınız. Raporun oluşturulması genelde birkaç dakika sürmektedir.



Title	Report	Author	Processed
Pasted Document 1 part - 288 words	0%		03/27/08
testpaper.doc 1 part - 1,956 words	95%		03/26/08
test2.doc 1 part - 252 words	99%		03/26/08

**Şekil 6. Benzerlik raporu simgesi**

iThenticate ile ilgili daha detaylı bilgiye ulaşmak için lütfen iThenticate hesabınızda sağ üst köşede bulunan **Help** menüsüne tıklayarak sağ panelde çıkan **iThenticate User Manual** dosyasını tıklayarak yükleyiniz.

## 5. Adım

% Olarak belirtilen benzerlik raporuna tıklayarak makalenizin hangi makalelerle benzerlik gösterdiğini inceleyerek hazırladığınız makalenin alıntı ve göndermelerini yeniden düzenleyin.

Filtreleme seçeneklerine tıklayarak kaynakça, kısaltma ya da article (a, an, the vb.) seçeneklerini devre dışı bırakarak benzerlik raporunuzu tekrar oluşturabilirsiniz.

04-Mar-2016 02:21PM 2300 words • 10 matches • 3 sources

iThenticate® Khaki: A Methodology for the Synthesis of the UNIVAC Computer that Would Allow for Further Study into Reinforcement Learning BY MEHMET YILMAZ

Quotes Excluded Bibliography Excluded 26%

Match Breakdown

Match	Source	Words	Percentage
1	Internet	95 words	4%
	Internet - 2 sources	95 words	4%
	Internet - 5 sources	51 words	2%
	Internet - 7 sources	49 words	2%
	CrossCheck	31 words	1%
	CrossCheck	31 words	1%
	CrossCheck	31 words	1%
	Internet - 3 sources	31 words	1%

Exclude Sources

Text-Only Report

Şekil 7. Filtreleme seçeneği

04-Mar-2016 02:21PM 2300 words • 0 matches • 3 sources

iThenticate® Khaki: A Methodology for the Synthesis of the UNIVAC Computer that Would Allow for Further Study into Reinforcement Learning BY MEHMET YILMAZ

Quotes Excluded Bibliography Excluded 26%

Filters & Settings

FILTERS

Exclude Quotes ☒

Exclude Bibliography ☒

Exclude sources that are less than:

Don't exclude by size

Exclude matches that are less than:

Don't exclude

Exclude Sections:

Abstract ☒

Methods and Materials ☒

Includes variations: Methods, Method, Materials, Materials and Methods

PDF

Text-Only Report

Yazıcı işaretine tıklayarak benzerlik raporunuzu pdf şeklinde hazırlayabilirsiniz.

Şekil 8. PDF seçeneği